

# 托尼斯供应链网站使用说明 及技巧

# 托尼斯供应链 使用流程

1

托尼斯网站简介

2

托尼斯供应链使用流程

3

托尼斯供应链选品技巧

4

托尼斯供应链店铺盈利模型



## PART 1

# 托尼斯网站简介

托尼斯是一家跨境电商综合服务平台，平台有成熟的供应链体系，自主研发的ERP系统，稳定、高效的帮助中小卖家零成本快速布局跨境电商市场。

托尼斯结合自身的优势整合了上万家实力档口和工厂，几十万款产品，网站上的产品都是工厂直接供货。托尼斯采用的是自采模式，出单之后，安排采购拿货，80%以上的订单当天都可以发走，有效避免了库存和延时发货的风险。

托尼斯网站商品可以一键刊登到Shopee、Joom、速卖通、lazada等平台。网站后台批量刊登和计划刊登，帮助卖家高效有计划的上传产品。

网站先发货后付款，按照实际发货数量收款，45天之内免费申请退货，帮助中小卖家零成本、零风险创业。



托 尼 斯  
TOONIES.CN  
一家专门做分销的网站





## PART 2

# 托尼斯供应链使用流程

## 一、托尼斯供应链绑定流程

1. 已注册托尼斯账号，点击“立即登录”，未注册托尼斯账号，点击“免费注册”

托尼斯网址：[www.toonies.cn](http://www.toonies.cn)



## 一、托尼斯供应链绑定店铺流程

### 2、点击页面顶端的“个人中心”、点击店铺“授权托管”





## 一、托尼斯供应链绑定店铺流程

3、点击添加授权、绑定店铺即可（绑定店铺数量不限制，一个托尼斯账号可以绑定多个shopee店铺）。

Shopee授权 > 刊登授权 (店铺添加授权完毕 请联系对应托尼斯客户经理审核，如暂无对接经理，请联系网页客服)

添加授权

店铺名： 店铺ID： 主营类目：

请选择

 风格：

请选择

搜索

店铺名称	店铺ID	主营类目	状态	开启托管	授权时间	操作
thb123.ph	129752310	童装	正常	否	2019-03-04 09:28:18	<div>编辑 删除</div> <div>店铺托管</div>
tj123.sg	129749742	童装	正常	否	2019-03-04 09:27:56	<div>编辑 删除</div> <div>店铺托管</div>
ls123.my	129751603	男装	正常	否	2019-03-04 09:27:13	<div>编辑 删除</div> <div>店铺托管</div>
zf1314.vn	129750516	女装	正常	否	2019-03-04 09:24:57	<div>编辑 删除</div> <div>店铺托管</div>
zy123.my	129751725	童装	正常	否	2019-03-04 09:24:43	<div>编辑 删除</div> <div>店铺托管</div>
						<div>编辑 删除</div>



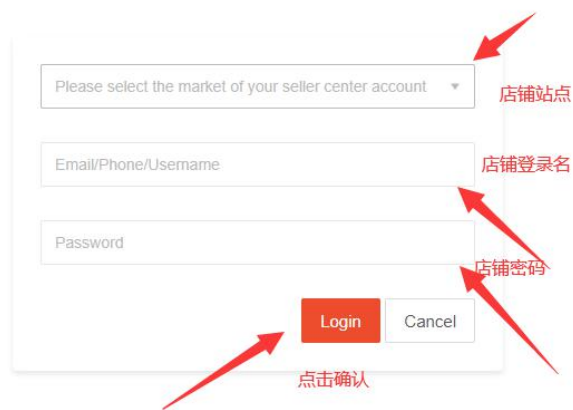
## 一、托尼斯供应链绑定店铺流程

4、点击确认之后，店铺会进入待审核流程，联系对应的客户经理帮您审核。

5、审核通过之后，您就可以上传产品了。

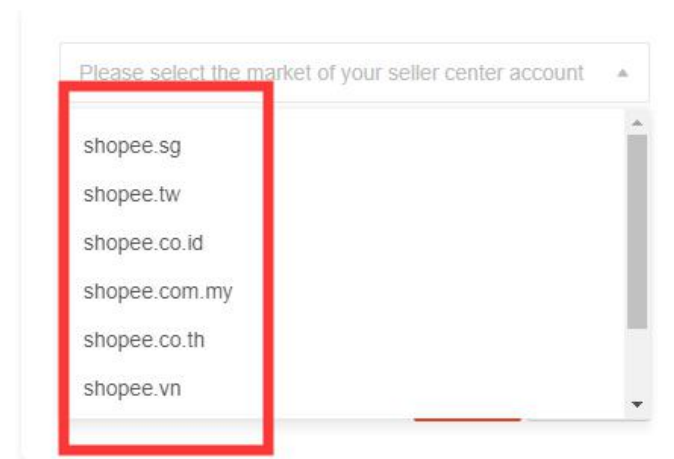
选择店铺对应的站点：shopee.sg（新加坡）、shopee.tw（台湾站）、shopee.co.id（印尼站）、shopee.com.my（马来站）、shopee.co.th（泰国站）、shopee.vn（越南站）。

### Authorization



The image shows a login form with the following fields and buttons:

- Dropdown menu: "Please select the market of your seller center account" (Annotated with "店铺站点" - Store Site)
- Text input: "Email/Phone/Username" (Annotated with "店铺登录名" - Store Login Name)
- Text input: "Password" (Annotated with "店铺密码" - Store Password)
- Buttons: "Login" (Annotated with "点击确认" - Click Confirm) and "Cancel"



The image shows a dropdown menu titled "Please select the market of your seller center account". The menu is open, showing a list of market options:

- shopee.sg
- shopee.tw
- shopee.co.id
- shopee.com.my
- shopee.co.th
- shopee.vn

The entire dropdown menu is highlighted with a red border.

## 一、托尼斯供应链绑定店铺流程

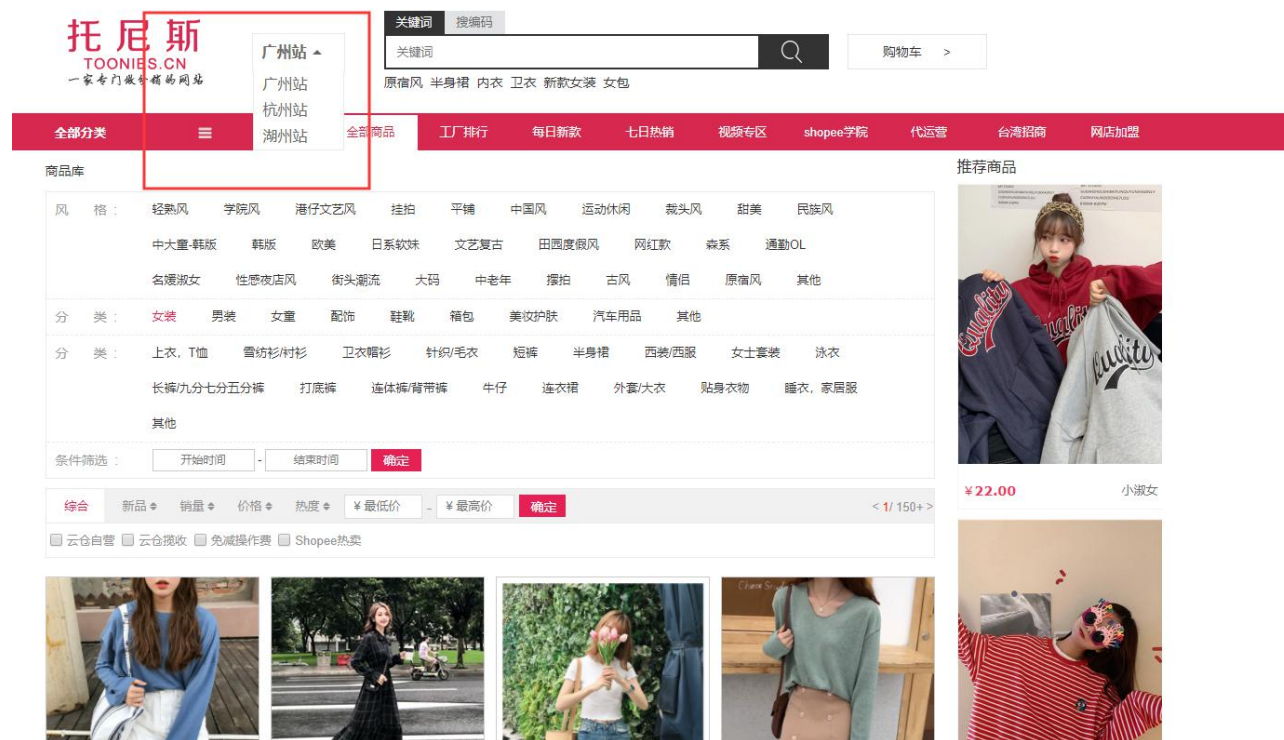
我们网站有三个仓库分别是：广州站、杭州站、湖州站

广州站：主营女装、饰品、美妆、包包、是我们公司产品最多的一个站点，仓库设在广州。

杭州站：主营男装、配饰、仓库在杭州。

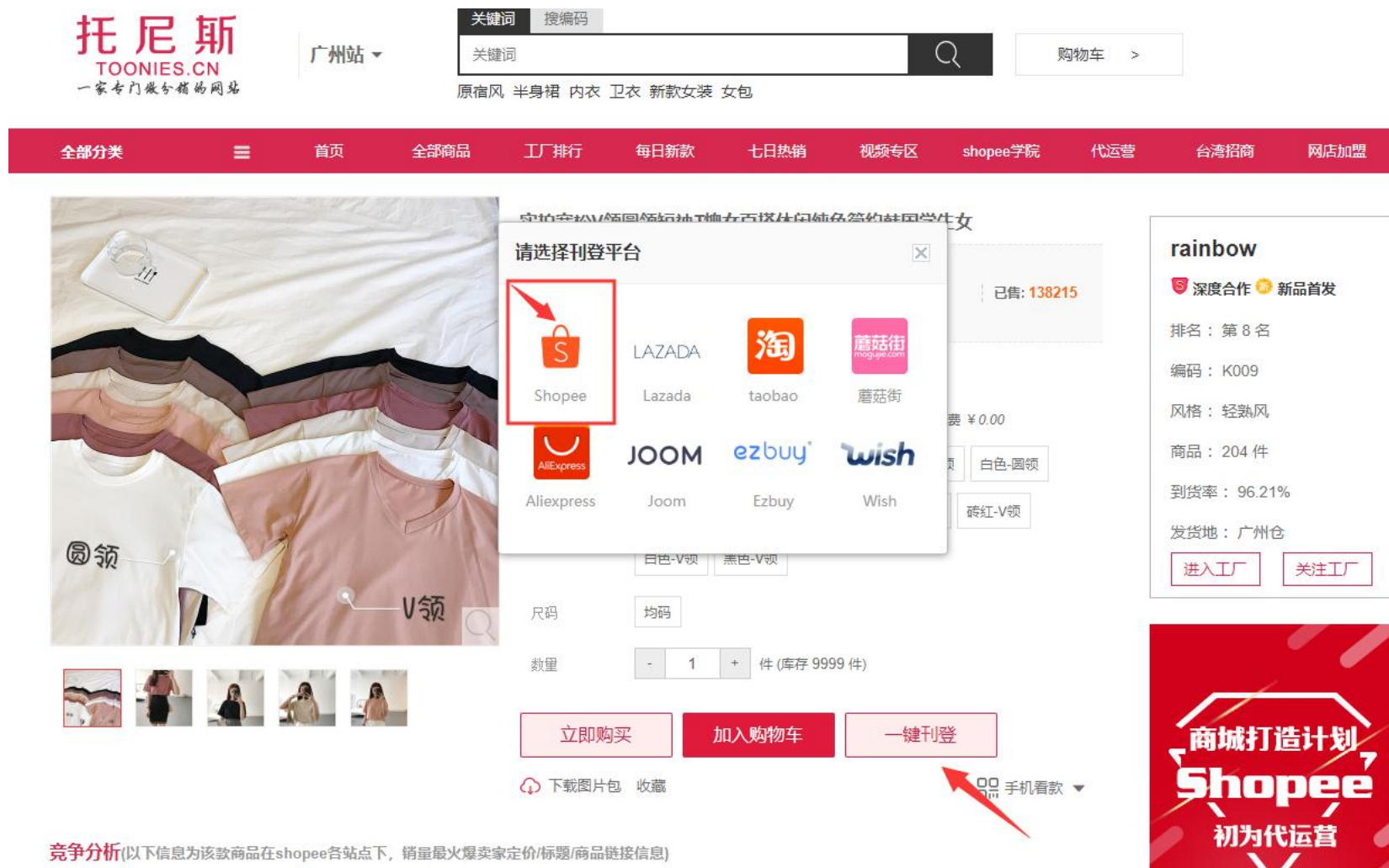
湖州站：主营童装、配饰、仓库在湖州。

因为仓库的地址不同，为了保证我们的发货时效，一个Shopee店铺只能绑定一个站点，在我们绑定店铺的时候要确定我们的主营类目站点。



## 二、单个产品上传流程

### 1. 选择产品 点击“一键刊登”选择 shopee 平台



托尼斯 TOONIES.CN 一家专门做分销的网站

广州站

关键词 搜编码

关键词

购物车

原宿风 半身裙 内衣 卫衣 新款女装 女包

全部分类 首页 全部商品 工厂排行 每日新款 七日热销 视频专区 shopee学院 代运营 台湾招商 网店加盟

请选择刊登平台

Shopee LAZADA 淘 taobao 蘑菇街

Aliexpress JOOM ezbuy wish

圆领 V领

尺码 均码

数量 - 1 + 件 (库存 9999 件)

立即购买 加入购物车 一键刊登

下载图片包 收藏

手机看款

rainbow

深度合作 新品首发

排名：第 8 名

编码：K009

风格：轻熟风

商品：204 件

到货率：96.21%

发货地：广州仓

进入工厂 关注工厂

商城打造计划

Shopee

初为代运营

竞争分析(以下信息为该款商品在shopee各站点下, 销量最火爆卖家定价/标题/商品链接信息)

- 1、选择需要上传的店铺。
- 2、点击“一键翻译”，会自动翻译成各站点语言。
- 3、编辑产品的标题，产品标题应该多用热搜词和本地词汇。
- 4、编辑商品图片

店铺

\*店铺: tangjiao.tw

因平台限制, 指甲油、甲油胶只允许台湾本地商家销售, 非台湾本地商家请勿刊登

1、选择上传的店铺

\*分类: 女生衣著 > T恤 > 短袖T恤


基本信息

3、编辑产品标题, 多使用类目词、热搜词、本地词汇。

\*产品名称: 實拍寬鬆V領圓領短袖T恤女百搭休閒純色簡約韓國學生女

首字母大写

您还可以输入 34 个字符

特殊图标选项: 

\*产品描述: 成分含量: 51% (含) -70% (含)  
面料: 棉  
SIZE衣長67肩寬45袖長22胸圍100  
實屬回贈的款~質量做工都挺好的, 每個細節都做的很好! 這種基本T之前就上過好幾款, 但是我覺得這款是性價比各方面很贊的一款!! 純棉料子, 料子很舒服! 不論從哪方面看起來都絕對不像是這個價格可以買到的貨~  
純棉的T恤, 喜歡的朋友速來吧。

限3000字符

商品属性

類型: 短袖

\*材質: 純棉

4、编辑商品属性

款式: 淑女風

\*品牌: 自有品牌

一键翻译

2、点击一键翻译, 翻译成对应站点语言

图保存

上传图片

待发布

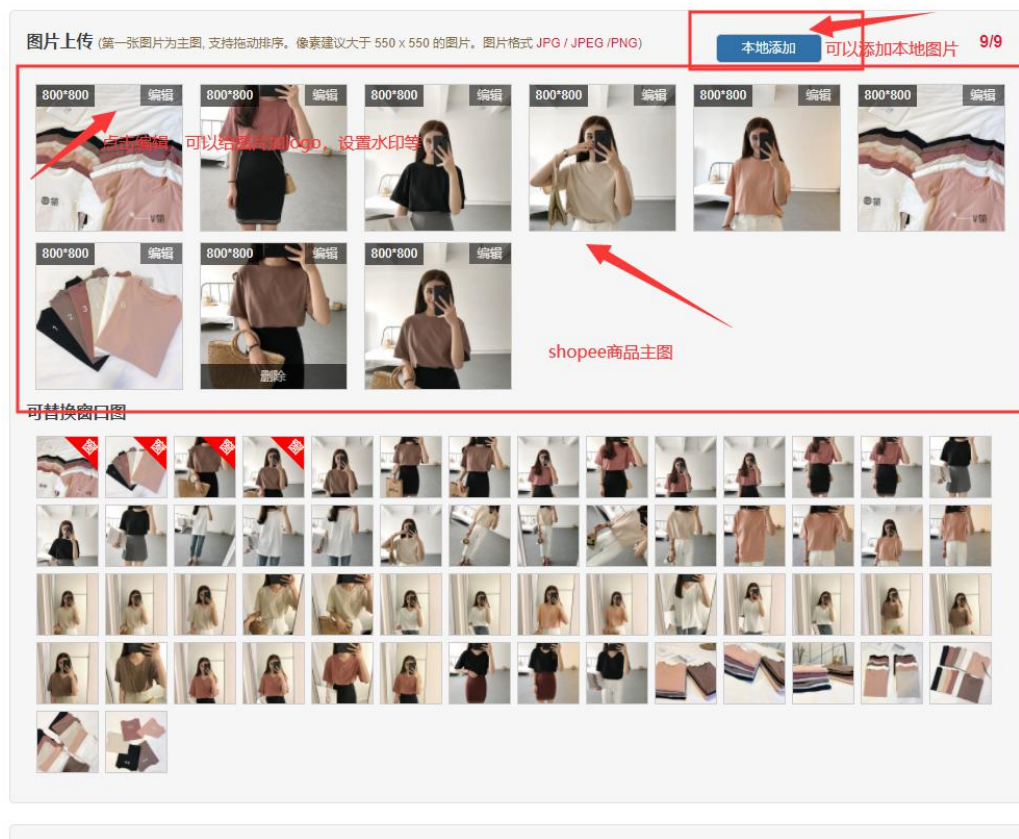
定时发布

发布

关闭

## 二、单个产品上传流程

- 6、选择合适的图片作为商品的主图。
- 7、点击本地添加，可以添加电脑本地图片。
- 8、商品主图上的编辑，可以为商品添加logo，水印等。





## 二、单个产品上传流程

1、**活动列表**：对应shopee店铺折扣活动，选择对应折扣后，商品刊登之后会自动加入该折扣，并自动打折。

2、**批量设置**：手动计算并设置产品售价和商品数量，点击确认之后即可批量是

3、**定价公式**：设置：利润率、折扣、点击确认，系统自动帮您设置售价（即商品原价，如果没有选择**活动列表**折扣活动，一定要在shopee后台给商品设置折扣，不然价格会偏高，计算商品价格，折扣是计算在内的）

**价格公式**：是综合参考平台佣金、交易手续费、托尼斯操作费、利润率、折扣、汇率，的精准定价公式，是完全准确的。

### 价格和库存

\*活动列表：

请选择

新增

更新

请选择

7.2

1、活动列表：对应shopee后台折扣活动，选择对应折扣后商品刊登之后会自动加入改折扣，并自动打折。

\*批量设置：

价格：187.09

商品数量：300

确认

2、批量设置：可以根据自己的定价公式，手动计算设置产品售价，和商品数量，点击确认即可批量设置商品价格和商品数量。

\*定价公式：

成本价以该商品最高成本计算，该商品最高成本：17人民币，操作费：2.60人民币

价格设置公式：(成本+运费+操作费)/0.92(台湾本地0.98)\*(1+利润率)/折扣/该地区(或国家)汇率

利润率：20

%(据统计一般卖家的利润率为15%)

折扣：7

折(请输入0~10以内数字,例如7.5即为7.5折)

确认

计算价格：187.09台币(含运费:15台币，汇率:1台币=0.2295人民币)

3、定价公式：综合参考平台佣金、交易手续费、托尼斯手续费、以及准备做的折扣、和商品预设的利润率，精准定价的公式，帮助卖家精准定价。

\*规格：

	商品规格名称	商品规格货号	价格	原价格	商品数量	
1	深咖-圆领 均码	深咖-圆领 均码	187.09	17	300	-
2	橘粉-圆领 均码	橘粉-圆领 均码	187.09	17	300	-
3	奶杏-圆领 均码	奶杏-圆领 均码	187.09	17	300	-
4	砖红-圆领 均码	砖红-圆领 均码	187.09	17	300	-
5	白色-圆领 均码	白色-圆领 均码	187.09	17	300	-
6	黑色-圆领 均码	黑色-圆领 均码	187.09	17	300	-

## 二、单个产品上传流程

- 1、运费：我们不用设置，上传之后会按照平台默认设置。
- 2、商品货号：即，商品spu，一定不要改动，（如果改动会造成拿不到货，货拿错货）
- 3、点击发布：设置完成之后点击发货，即可上传到我们店铺后台。

上传完成之后，我们可以到店铺后台，查看我们上传的产品。

### 运费

\*重量: 0.1900 KG

\*运费: 已开启

蝦皮宅配	NT\$0.00	<input checked="" type="checkbox"/>
蝦皮店配-711	NT\$0.00	<input checked="" type="checkbox"/>
蝦皮店配-全家	NT\$0.00	<input checked="" type="checkbox"/>

1、运费：平台设定的商品运费，是平台统一收取，由买家承担。我们不用设置。

商品物流设定仅适用于此商品,若店铺后台有开启或关闭,请 [更新物流](#)

### 其他

预购: ☒ 否 ☐ 是 将在2天内发货 (不包括公共假期和快递服务休息日)。

主商品货号: K009-960[A7] 2、商品spu，一定不要改动

定时发布:

### 操作

3、设置完成之后，点击发布，即可上传到我们店铺后台。



## 三、托尼斯供应链发货流程、如何查看订单状态。

1、Shopee店铺出单之后，不用任何操作，我们系统会自动拉取您Shopee店铺订单，帮您配货，并打印面单，直接运送到Shopee中转仓库。

2、系统每天05:00点拉取一次订单，一天只拉取一次订单，所以05:00之后的订单需要第二天才可以拉取。

3、如果您的托尼斯账户余额为负，当天不会拉取店铺订单，为了保证您的发货时效，请及时充值。



## 三、如何查看订单状态。

网站上的商品都是工厂直接供货，托尼斯网站上有上万家工厂，上百万款产品，不能保证每款产品都有库存，没有库存的产品我们会及时和工厂沟通并下架这款商品。我们采用自采模式发货：Shopee店铺出单之后，按照当天订单数量去工厂采购。不可避免会出现缺货的情况。（如果遇到缺货的情况，一定要及时和我们客户经理沟通）。





- 1、你可以在个人中心订单列表——Shopee订单查看订单状态。
- 2、如果遇到下架、缺货、超过4天没有发货的订单，要及时和我们的客户经理沟通。
- 3、先发货后付款，只有实际发货的商品才会扣款，未到货、下架、的商品并不会扣款。

缺货、下架是不可避免的，遇到上述的情况一定不要急，和我们客户经理沟通解决。

供应链订单 | **shopee订单** | 淘宝订单 | 蘑菇街订单

店铺名称: 请选择 | 订单状态: 请选择 | ERP状态: 请选择  
标签状态: 请选择 | 是否有留言: 请选择 | 是否扣款: 请选择  
订单号: | SPU: | 快递单号: |  
时间搜索: 发货时间 | 由近到远 | 开始时间: | 结束时间: | 查询 | 扣款导出 | 订单导出

订单数量: 27930 | 商品件数: 73269 | 发货数量: 65680

商品属性	单价/数量	发货数量	地址信息	ERP状态	订单状态	交易操作
下载时间: 2019-11-02 05:00   发货时间: 2019-11-02 18:19   店铺: tangjiao.tw   订单号: 19110122517NR78   运单号: TW1930674276018   重量: 0.26 KG						
 满99免运费现货不用等熟直201... 颜色/尺码: 牛仔蓝 90 SKU: DHY60-5-c10[B5]	TWD 186.00*1	发	浩影 全家福山瑞興店 高雄市鳳山 區瑞興路120號 店號F007096	已发货	待发货	订单详情
 【現貨童裝】女童笑臉打底褲 2... 颜色/尺码: 黑色 90 SKU: KT335-XLDDK[A2]	TWD 106.00*1	发				
下载时间: 2019-11-02 05:00   店铺: ZPD123   订单号: 19110122246J7SD   运单号: TW198653619554Z						
 *大量現貨實拍*2018秋季長袖... 颜色/尺码: 蓝色 XL SKU: Q5015-K33[B2]	TWD 166.00*1	未到	曾惠竹 7-11 大南門市 桃園市龜山區 大海里17鄰大湖41之2號 店號 868320	待发货	待发货	订单详情
下载时间: 2019-11-02 05:00   店铺: ZPD123   订单号: 191101203563YSE   运单号: TW197696762578C						
 【M-5XL現貨】夏季九分褲 男... 颜色/尺码: 黑色 XL SKU: X303A-K011[B5]	TWD 191.00*1	到货	謝耀東 7-11 頭屋門市 苗栗縣頭屋鄉 尖豐路118號120號1樓 店號 110758	可发货	待发货	订单详情

## 四、托尼斯供应链充值方式

- 1、在线充值，点击个人中心，账户余额的充值按钮就可以充值
- 2、人工充值，直接联系我们的客户经理进行线下转账充值。



注意：凡是分销商的托尼斯账号账户余额为负，该账号下的所有代发店铺系统将不会拉取订单发货，为了保证发货时效，注意查看账户余额，及时充值。

### 五、托尼斯供应链售后流程

售后分两种类型：产品问题售后、非产品问题售后

一、产品问题售后：因产品瑕疵、破损或发错货、发错款等原因造成的退货。

产品问题售后：联系我们的客服，我们的客服会协助您进入退款流程。

二、非产品问题售后：买家未取货、买家取消订单、订单超材、买家不喜欢等非产品本身问题产生的售后。

非产品问题售后：直接在我们后台申请售后即可，会自动进入退款流程。

**非产品问题售后**：因为海外退件的时效长，托尼斯代退货，会存在有的商品供货工厂已下架造成退货失败，托尼斯仅退款退货成功的商品成本。

退货失败的商品会每月仓库集中盘点一次，分拣归类寄快递到付给托尼斯各商家。

## 五、托尼斯供应链售后流程

### 1、问题订单赔付标准

Shopee订单售后统一在托尼斯供应链平台申请售后，方便售后处理。订单售后期为发货时间开始计算15天内，超过售后期的订单系统不予以申请。

#### 一、问题单

满足以下情形订单赔付：

1. 发错货：发错颜色，发错尺码，发错款式
2. 质量问题：货物破损，产品有污渍

（以上所述情况均按产品瑕疵程度以及问题不同情况需先协商联系客服经理协商结果再做处理。）

3. 售后请备注说明原因上传凭证（赔付要求需提供清晰的商品标签、商品图片，无清晰证明不给予赔付。）

以下情形订单不赔付：

1. 物流运输过程中造成的货物破损。
2. 物流运输过程中丢件。
3. 买家原因取消订单退货, 买家拒收导致的退货。
4. 已发出的货物，拦截均不退操作费。
5. Shopee仓库签收并扫描包裹后，因物流产生的损失。
6. 没有经过供应链刊登的产品或因刊登不规范造成发错货或其他损失。

**注：以上赔付指标准仅适用于产品货款，不包含退货以及其他因素导致产生的运费和操作费，问题订单及时反馈给对应的客户经理**



## 五、托尼斯供应链售后流程

### 1. 个人中心-订单列表-shopee订单-申请售后

托尼斯

TOONIES.CN

一家专门做分销的网站

广州站

关键词

关键词

购物车

原宿风 半身裙 内衣 卫衣 新款女装 女包

全部分类

首页

全部商品

工厂排行

每日新款

七日热销

视频专区

shopee学院

代运营

台湾招商

网店加盟

个人中心

个人信息

个人信息 实名认证

地址管理 密码管理

我的订单

订单列表 售后列表

我的收藏

产品收藏 工厂收藏

数据中心

我的图片包 我的数据包

利润统计 刊登统计

销量统计 下架区

价格变动

资金管理

我的订单

供应链订单

shopee订单

淘宝订单

蘑菇街订单

店铺名称: 请选择

订单状态: 请选择

ERP状态: 请选择

标签状态: 请选择

是否有留言: 请选择

是否扣款: 请选择

订单号: 19092517

SPU:

快递单号:

时间搜索: 发货时间

由近到远

开始时间


结束时间

查询

扣款导出

订单导出

订单数量: 228 商品件数: 421 发货数量: 360

商品属性	单价/数量	发货数量	地址信息	ERP状态	订单状态	交易操作
下载时间: 2019-10-23 05:00 发货时间: 2019-10-21 店铺: 订单号: 1910 运单号: TW 量: 0						
 女衣...	TWD 159.00*1	发	全家美 店铺	已发货	已发货	订单详情 申请售后

### 五、托尼斯供应链售后流程

2. 勾选售后商品-选择申请原因-退货类型选择“退货退款”-备注原因-提交

请按要求填写售后申请，以便快速通过审核

* 申请原因	<input type="text" value="其他"/>
* 退货类型	<input type="text" value="退货退款"/>
* 申请备注 (0-200字)	<input type="text" value="海外退件"/>
* 上传凭证	<div><div></div><div>大小不超5M；支持GIF,JPG,PNG,BMP格式</div></div>
<div><div>提交申请</div><div>返回</div></div>	



### 五、托尼斯供应链售后流程

#### 3. 填写退货信息

填写包裹运单号-快递公司选择“其他”（客人自行退回选择对应物流渠道，没有就选择其他）-提交

售后服务编号：20191028170

请填写退货快递信息，收到货后，我们才会进行退款处理

* 快递单号	<input type="text" value="TW1971245"/>
* 快递公司	<input type="text" value="其他"/>
* 信息备注 (0-200字)	<input type="text"/>
* 快递凭证	<div><input type="text" value="上传凭证图片"/> 大小不超5M；支持GIF,JPG,PNG,BMP格式</div>

提交成功

提交

返回

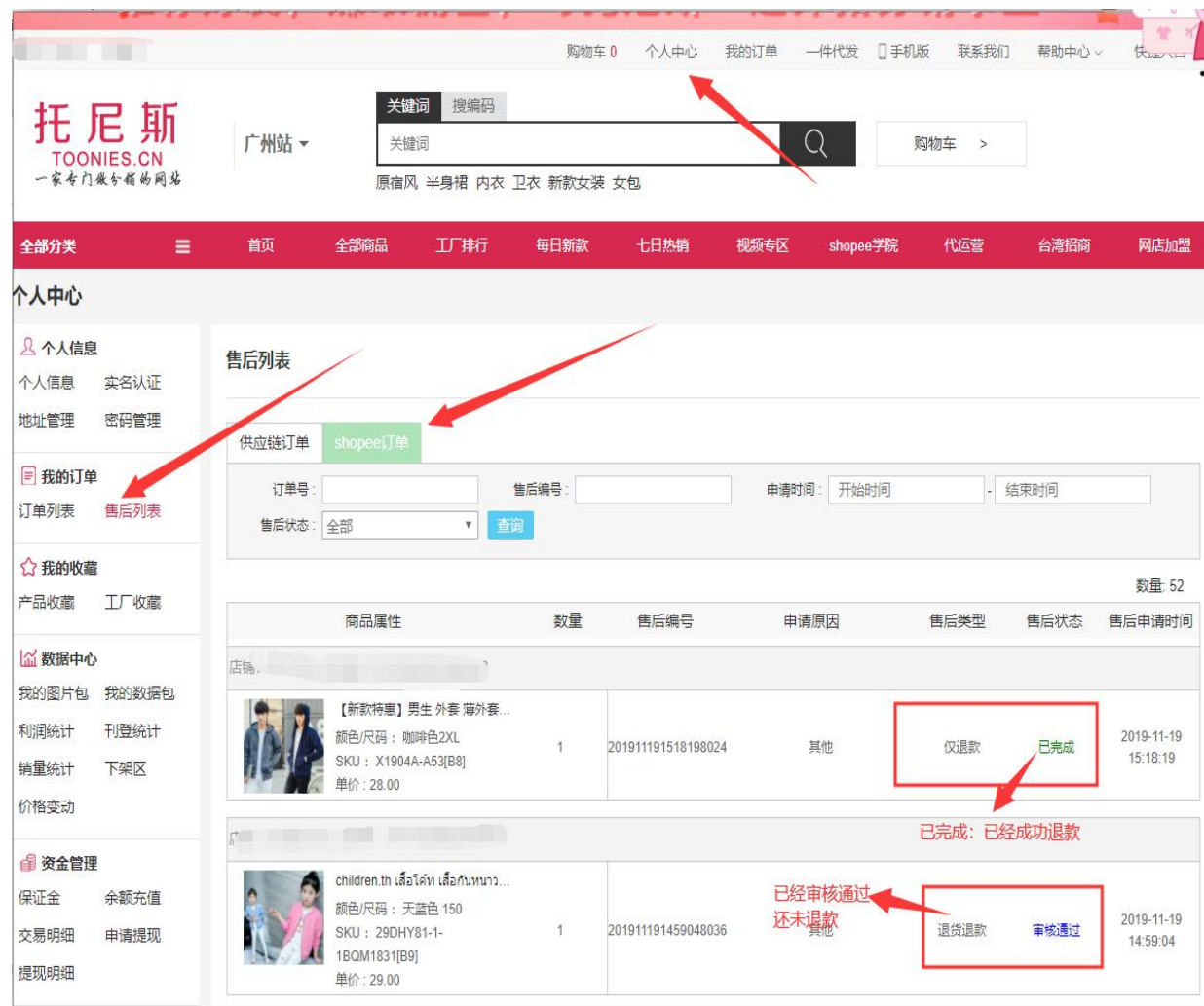
## 五、托尼斯供应链售后流程

4、点击个人中心——售后列表——shopee订单，  
可以查看售后订单状态。

已完成：代表已经成功退款。

审核通过：表示已经同意退款，但是还未收到  
商品，收到退货就会退款。

注意：申请退货的商品，一定要让买家把商品  
外包装上的条码保存完好，如果外包装的条码  
损坏，仓库收到退货商品是没有办法扫描进入  
我们系统，订单会一直显示：审核通过的状态。



托尼斯 TOONIES.CN 一家专门做分行的网站

广州站

关键词 搜编码

购物车 0 个人中心 我的订单 一件代发 手机版 联系我们 帮助中心

关键词 购物车

原宿风 半身裙 内衣 卫衣 新款女装 女包

全部分类 首页 全部商品 工厂排行 每日新款 七日热销 视频专区 shopee学院 代运营 台湾招商 网店加盟

个人中心

个人信息 实名认证 地址管理 密码管理

我的订单 订单列表 售后列表

我的收藏 产品收藏 工厂收藏

数据中心 我的图片包 我的数据包 利润统计 刊登统计 销量统计 下架区 价格变动

资金管理 保证金 余额充值 交易明细 申请提现 提现明细

售后列表

供应链订单 shopee订单

订单号: 售后编号: 申请时间: 开始时间 - 结束时间

售后状态: 全部 查询

数量: 52

商品属性	数量	售后编号	申请原因	售后类型	售后状态	售后申请时间
店铺: 【新款特惠】男生 外套 薄外套... 颜色/尺码: 咖啡色2XL SKU: X1904A-A53[B8] 单价: 28.00	1	201911191518198024	其他	仅退款	已完成	2019-11-19 15:18:19
children.th เสื้อโค้ท เสื้อกันหนาว... 颜色/尺码: 天蓝色 150 SKU: 29DHY81-1-1BQM1831[B9] 单价: 29.00	1	201911191459048036	其他	退货退款	审核通过	2019-11-19 14:59:04

已完成: 已成功退款

已经审核通过 还未退款

## 六、批量上传产品教程

批量刊登优势：1、一次可以上传几百甚至上千款产品到店铺。

2、自动给商品首图加LOGO。

3、批量选定产品后，可以设置每隔多少分钟，上传一个产品，有的执行你设定的刊登任务。

4、省去上传产品重复性的工作，一人可以轻松管理多家店铺。

批量刊登劣势：1、批量刊登商品首图是随机选择的，有时会把尺码表作为商品首图。

2、商品标题，综合shopee平台每个类目热搜词、做成词库、商品标题

由词库中的热搜词随机组合而成，偶尔会出现商品标题和产品不匹配的情况。

批量刊登不能做到百分百的准确，偶尔会出现上传失败、禁卖的情况，我们批量上传产品之后，需要到我们shopee店铺，查看批量上传的商品，删除或者修改有问题的商品。

六、批量上传产品教程

1、点击个人中心——批量刊登、进入批量刊登页面。

价格变动

资金管理

保证金 余额充值

交易明细 申请提现

提现明细

Shopee刊登

授权托管 刊登列表

Shopee自动刊登

计划设置 批量刊登

刊登详情 自动下架

Shopee打折专区

自动打折 批量打折

打折详情

Shopee直通车推广

订单详情

类型(款)	Shopee	淘宝	速卖通	Joom	Ezbuy	Shopyy	Wish
总订单数		0	0	0	0	0	0
今日订单数		0	0	0	0	0	0
今日已发订单数		0	0	0	0	0	0

刊登变动

类型(款)	Shopee	淘宝	速卖通	Joom	Ezbuy	Shopyy	Wish
今日刊登		0	0	0	0	0	0
今日下架		0	0	0	0	0	0
今日价格变动	2	0	0	0	0	0	0
待下架		0	0	0	0	0	0

## 六、批量上传产品教程

### 2、设置批量刊登详情。

选择站点一定要点击站点的名字，不然会显示不出对应站点Shopee店铺。

价格设置：一般利润率会定在15%左右，折扣在（6-8）折之间。

刊登商品：一定要选择勾选，这样我们可以根据自己的需要来选择需要批量上传的商品。

详情补充：设置可以突出我们店铺特色详情模板，可以提高我们商品转化率。我们可以参考做的表较好的shopee店铺。

批量刊登

Shopee专区 类目筛选 SPU、标题 搜索

1、选择站点、（注：要点击站点名字，不要点击圆圈）

站点选择：☒ 台湾 ☐ 新加坡 ☐ 泰国 ☐ 马来 ☐ 越南 ☐ 印尼 ☐ 菲律宾

2、选择店铺。

店铺选择：☒ tangjiao.tw ☐ tangguo001 ☐ tangtang0 ☐ ZPD123 ☐ LJW123 ☐ LCY123 ☐ bx1314 ☐ hn123a

已选店铺：☒ 童装 tangjiao.tw

3、设置利润率，商品折扣，系统自动计算售价。

定价设置：☐ 系统默认(默认利润15%折扣75折) ☒ 自定义 利润率(%): 15 折扣(在0-10之间): 7

4、根据第3步设置的折扣，选择合适店铺后台折扣活动。（选择之后，批量上传商品 会自动加入活动，并自动打折）

活动选择：2019-11-18/2019-12-02 7.2

5、点击勾选，手动选择商品进行上传。

刊登商品：☐ 全部 ☒ 勾选(勾选请点击批量管理，勾选完后会同步勾选的商品)

6、设置合适营销词，展示在商品标题最前方

店铺名称： (选填，用于shopee标题前方的显示)

7、设置商品详情模板，商品详情模板会让我们的店铺更专业，我们可以参考做的好的shopee店铺。

详情补充：

產品詳細信息：

本賣場（FRIE ANTS）專注日韓、潮流童裝。🔥🔥

每一款童裝都是精選面料，致力給寶寶最舒適的體驗。🌿🌿

我們拒堅決抵制劣質面料、劣質商品，流入市場。🌸🌸

我們採用最優質的面料，給孩子最溫柔的呵護。🌿🌿



## 六、批量上传产品教程

预售设置：2天，我们不用改动，系统默认。

水印设置：水印图片必须是png格式，我们不会设计png格式水印图片，可以提供店铺logo，给我们客户经理，帮你设计。

计划刊登：点击“是”，可以选择刊登时间范围，并设置时间间隔多少，上传多少商品。

点击保存，我们就可以选择商品，进行批量上传。



The screenshot shows the '批量上传' (Bulk Upload) settings page. It includes sections for '预售设置' (Pre-sale settings), '水印设置' (Watermark settings), '尺码表图' (Size chart image), '计划刊登' (Plan to publish), and a '保存' (Save) button. Red boxes and arrows highlight specific settings and instructions.

设置 预售设置 2 天 1、不用设置，系统默认发货时间为2天。

水印设置： ☐ 无水印 ☒ 水印图片 ☐ 水印文字

图片： 2、我们可以为商品首图批量添加水印图片、水印文字 水印图片必须是png格式。

尺码表图： 3、计划刊登：是否计划刊登，点击“是”，选择刊登时间范围，并设置时间间隔多少分钟，上传几个商品。

计划刊登： ☐ 否 ☒ 是

时间范围： 2019-11-20 00:00 - 2019-11-30 00:00

间隔： 20 (单位：分钟；在时间范围内每隔多少分钟自动刊登一次) 个数： 1 (选填，每次刊登的个数)

店铺设置： 保存 4、点击“保存”，保存设置，就可以选择上传的商品。

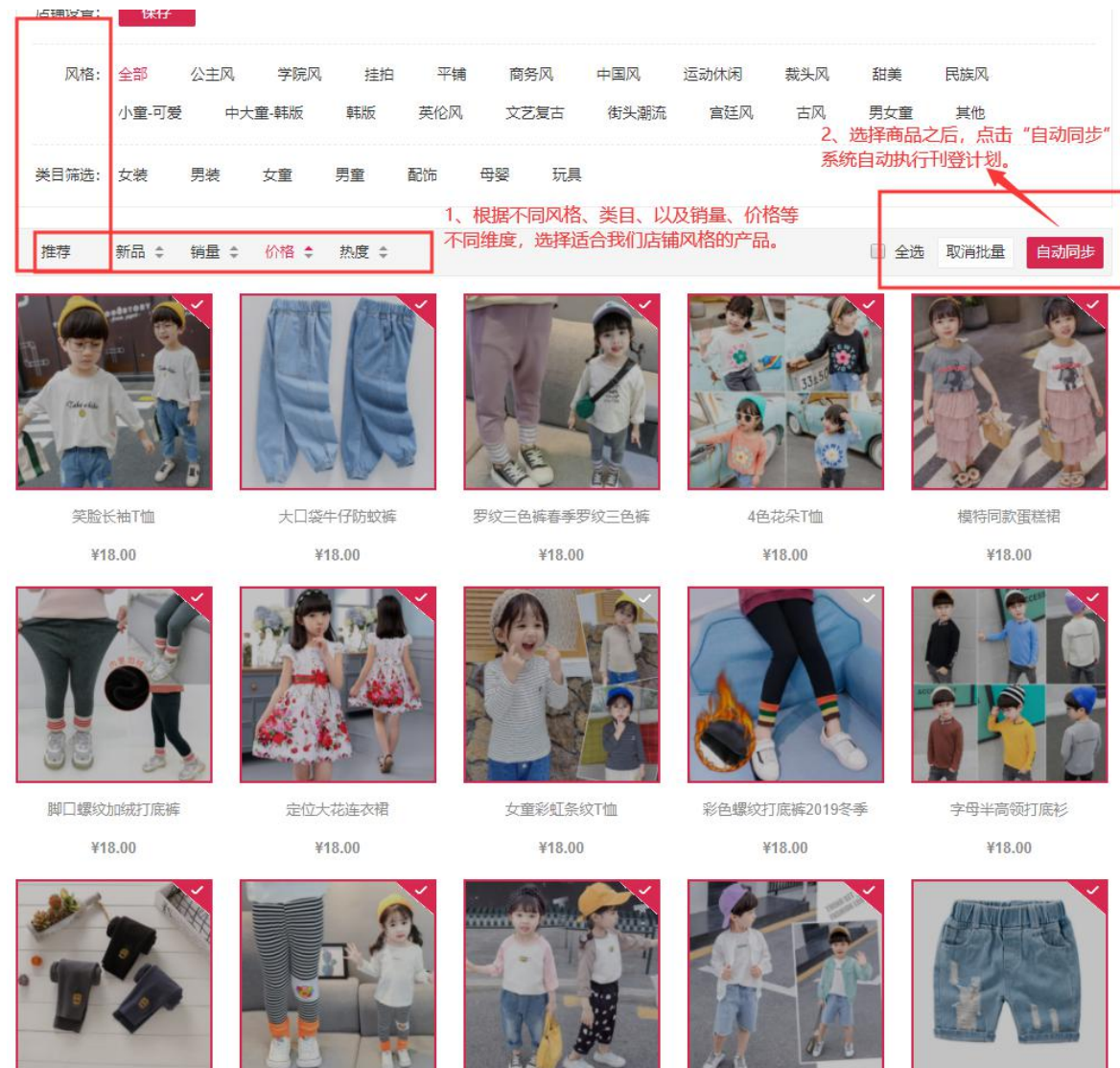
## 六、批量上传产品教程

我们可以按照风格、类目、商品上新时间、销量等不同维度，选择我们需要的商品。

建议批量刊登一次选择的商品不要超过300。

选择商品之后，点击自动同步，系统会自动执行刊登计划。

批量刊登不能做到百分百的准确，偶尔会出现上传失败、禁卖的情况，我们批量上传产品之后，需要到我们shopee店铺，查看批量上传的商品，删除或者修改有问题的商品。







## PART 3

# 托尼斯网站选品技巧

## 一：按照工厂排名选品

托尼斯网站一共有三个站点：广州站、杭州站、湖州站。由于仓库发货地址不一样，所以一个店铺只能绑定一个站点。

广州站：仓库在广州，广州站主营的是女装、配饰、美妆等。

杭州站：仓库在杭州，杭州站主营的是男装配饰。

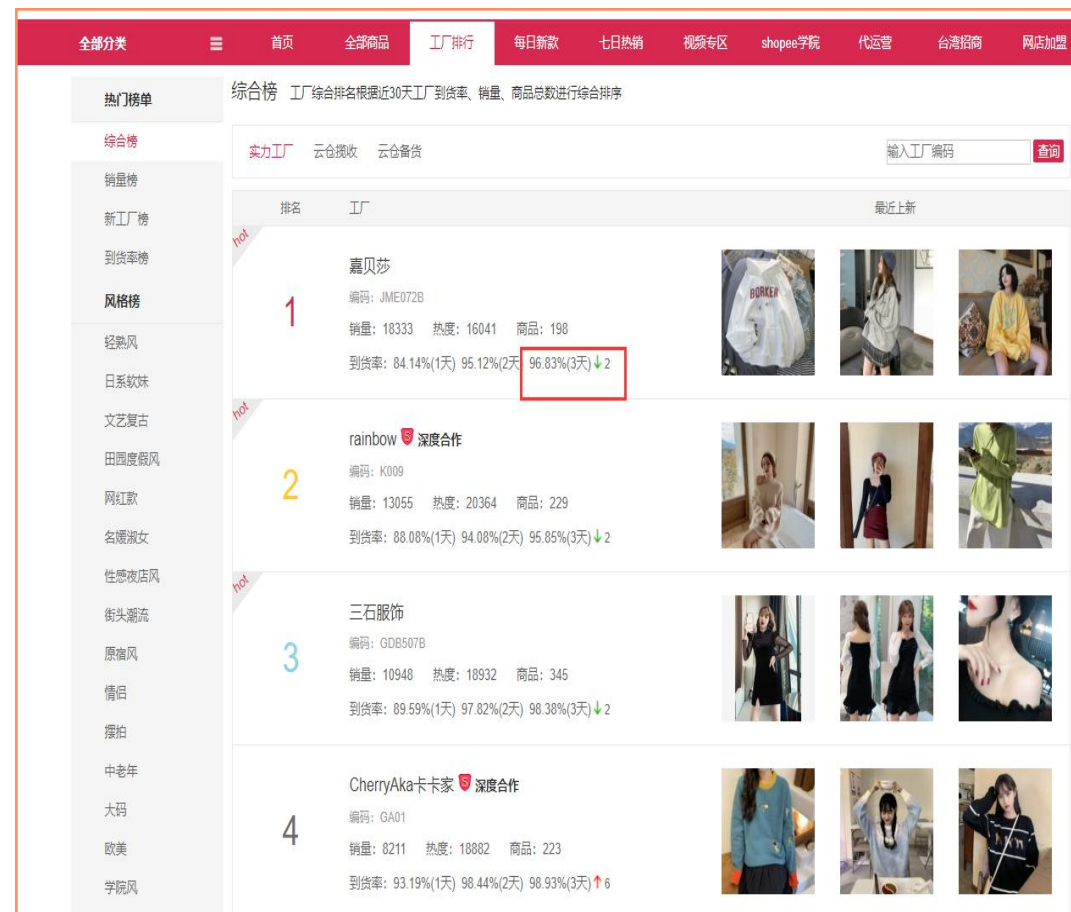
湖州站：仓库在湖州织里，湖州站主营是童装。

每个站点都有上千家档口和工厂，我们如何选品才能选到优质的商家和商品。

(1) 选择三天内到货率高的工厂，以档口为单位上传产品，可以有效避免缺货。

(2) 按照销量高的档口上传产品，风格款式更加适合东南市场。

(3) 按照新工厂榜上传，可以和原有的商家做出差异化，新的商品更有竞争力。



## 二：按照销量选品

(1)、选择销量高的产品，销量高的产品质量和到货率都很高。

(2)、选择最近上传的有销量的产品，这类的产品都不会缺货。

托尼斯网站上有几十万款产品，这些产品来自上千家厂家和档口，网站的到货率97%，我们不能保证网站上的每款产品都有货，需要和你们一起不断的优化网站上的商品和档口，挑选出最优质的工厂和档口。



天线宝宝卫衣女新款女长袖韩...

¥18.00 ☆ 热度758 销量103.3w

立即抢购 更新时间:2019/10/15



自售 全棉内裤 纯棉内裤女...

¥2.20 ☆ 热度761 销量93.28w

立即抢购 更新时间:2019/02/22



自售 2018秋季新款女装 潮创...

¥15.00 ☆ 热度835 销量51.39w

立即抢购 更新时间:2019/09/06



已质检实拍超值回馈自留多...

¥9.00 ☆ 热度904 销量28.88w

立即抢购 更新时间:2018/12/29



衫打底衫款百搭免好爆基础圆...

¥19.50 ☆ 热度503 销量23.18w

立即抢购 更新时间:2019/02/22



实拍 2018夏季新款复古小碎花...

¥22.00 ☆ 热度883 销量19.16w

立即抢购 更新时间:2019/04/09



实拍 超美波边一字肩上衣修身...

¥13.00 ☆ 热度885 销量18.25w

立即抢购 更新时间:2019/04/09



实拍 韩版纯色基础款宽松显瘦...

¥31.00 ☆ 热度496 销量15.8w









立即抢购 更新时间:2019/03/05

# 如何在供应链里选择引流款

条件筛选： 开始时间 - 结束时间 确定

综合 新品 销量 价格 热度 ￥最低价 - ￥最高价 确定 < 1/ 150+ >

☐ 云仓自营 ☐ 云仓揽收 ☐ 免减操作费 ☐ Shopee热卖

 <p>吊带小背心春夏季女装莫代... ¥1.20 ☆ 热度389 销量7553 立即抢购 更新时间:2019/06/24</p>	 <p>防走光抹胸打底内衣女短款... ¥2.00 ☆ 热度279 销量2.96w 立即抢购 更新时间:2019/07/19</p>	 <p>性感白色色吊带胸内裹胸百... ¥2.00 ☆ 热度158 销量2429 立即抢购 更新时间:2019/09/06</p>	 <p>实拍秋季新款民族风绣花恤... ¥2.00 ☆ 热度4 销量0 立即抢购 更新时间:2019/10/30</p>
 <p>自售 全棉内裤 纯棉内裤女... ¥2.20 ☆ 热度775 销量95.9w 立即抢购 更新时间:2019/10/31</p>	 <p>糖果色内裤 ¥2.30 ☆ 热度2 销量7 立即抢购 更新时间:2019/10/28</p>	 <p>吊带背心韩版外穿紧身上... ¥2.50 ☆ 热度174 销量98 立即抢购 更新时间:2019/09/27</p>	 <p>背心女夏性感短款打底外穿... ¥2.50 ☆ 热度85 销量14 立即抢购 更新时间:2019/09/26</p>



## PART 5

# 店铺盈利模型讲解

我们要充分利用托尼斯供应链的优势，网站产品种类丰富，不用囤货，不用打包发货，零成本运营店铺，极大的减轻了中小卖家的负担。另外网站有一键刊登和批量刊登的功能，让上传产品变得非常简单，让分销商有更多的时间放在运营方面。





# 一、多店铺运营



1、使用托尼斯后台批量刊登，选择好产品、设置店铺利润，和店铺上传的模板，设置计划刊登，可以设置每隔一小时或者半小时上传一个产品，使用系统自动上传产品。

2、不用人工上传产品和处理订单，分销商的精力主要用来报名店铺活动，和回复客服（使用字母账号可以多店铺回复聊聊），充分释放了人力，一个人可以轻松管理多家店铺。

3、因为批量上传每个产品不会做的很精细，我们上传之后要检查下我们的产品首图，详情等内容，批量上传选品很重要，我们批量上传的时候一定要在选品上下功夫，选择市场热卖的款式。

会员名称	真实姓名	手机	邮箱	店铺数	销量	余额	保证金	保证金额	授信额度	操作费/件	是否有效	状态/审核状态	招商	运营	客服	备注	创建时间	最后登录时间	操作	
				205	495655		是	0.00										2017-03-31	2019-10-28	<a href="#">[交易明细]</a> <a href="#">[财务管理]</a> <a href="#">[分</a>
																				<a href="#">[退还保证金]</a> <a href="#">[分配招</a>
																		15:32:00	09:48:57	<a href="#">[分配运营]</a> <a href="#">[详情]</a> <a href="#">[禁</a>
																				<a href="#">[ERP绑定店铺自动</a>
																				<a href="#">[直通车明细]</a>

定价设置: ☐ 系统默认(默认利润15%折扣5折) ☒ 自定义 利润率(%): 20 折扣(在0-10之间): 7

活动选择: 2019-10-23/2019-10-30 汪兴的折扣25% [新增](#) [更新活动](#)

刊登商品: ☐ 全部 ☒ 勾选(勾选请点击批量管理,勾选完后会同步勾选的商品)

店铺名称:  (选填,用于shopee标题前方的显示)

详情补充:

產品詳細資訊:  
本賣場 (FRIE ANTS) 專注日韓、潮流童裝。🔥🔥  
每一款童裝都是精選面料,致力給寶貴最舒適的體驗。👶👶  
我們拒絕抵制劣質面料、劣質商品,流入市場。👉👉  
我們採用最優質的面料,給孩子最溫柔的呵護。👶👶  
少年強、則國強、讓我們一起為孩子的未來加油。👉👉

设置: 预售设置 2 天

水印设置: ☐ 无水印 ☒ 水印图片 ☐ 水印文字

图片:

尺码表图:

计划刊登: ☐ 否 ☒ 是

时间范围: 2019-10-29 23:00 - 2019-12-31 00:00  
间隔: 30 (单位: 分钟; 在时间范围内每隔多少分钟自动刊登一次) 个数: 1 (选填, 每次刊登的个数)



## 二、风格店铺

我们可以选择一个站点，一个店铺精细化运营一个店铺。

前期需要我们给店铺一个精准的风格定位，之后我们店铺装修，上传产品都围绕这个风格。

- 1、店铺装修要有特色，装修精美。
- 2、店铺要注重选品，根据每个站点热卖产品进行选品，要有低价引流款。
- 3、针对我们店铺分阶段制定目标，每个阶段的目标一定要想尽一切办法达到。
- 4、前期先不考虑利润，先把平台流量吸引进来。当我们店铺流量稳定之后，在通过别的方式盈利。

这种方法前期需要我们投入很大的精力和金钱去操作，这些投入当我们店铺稳定之后，很短的时间就可以收回。



两种方法各有利弊，我们要结合自己的优势选择适合自己的。

无论哪一种方法都需要我们付出精力，需要时间的积累才能成功，切记三心二意、半途而废。人生无捷径，每一步都需要脚踏实地。



The background is a solid orange color. It features several decorative elements: a large, semi-transparent orange circle on the left side; a smaller, solid orange circle in the upper right quadrant; and a series of concentric orange arcs in the bottom right corner, suggesting a larger circle partially cut off by the edge.

**THANKS 感谢您的聆听**